# IT Security Fundamentals - اساسيات امن المعلومات



# الإنترنت عالم مليء بالفرص والفوائد

الإنترنت عالم مليء بالمعلومات والفرص المفيدة

- طريقة حديثة للتخاطب والتواصل مع الاصدقاء - الحصول على المعلومات والترفيه - وسيلة للتعلم وزيادة خبرات الحياة

اصبح العالم قرية صغيرة من حولنا واصبحت جزءا لا يتجزء من هذا العالم بأي شكل من الاشكال فوجودك على الإنترنت معناه انك سوف تتفاعل بأي شكل من الاشكال مع هذا العالم الكبير الذي يحوي من الخاطر ما يحويه من الميزات!



# الأخطار الرئيسية التي تهدد امن الكمبيوتر



#### Viruses and Worms

الفيروسات والديدان من اكثر الأخطار التي تهدد امن اجهزة الكمبيوتر والشبكات وهي تصيب الاجهزة وتسبب تدمير البيانات إلا ان الفيروسات قتاج إلى تفاعل من المستخدم حتى تنتقل من جهاز إلى آخر وهي برمجيات مخفية داخل برمجيات اخرى! أما الديدان وان تشابهت في الوظيفة إلا انها لا قتاج إلى تدخل من المستخدم لتنتشر فهي ترسل نفسها اوتوماتيكيا لأهداف مختلفة على الشبكة وهي تستغل نقاط معينة في بعض البرمجيات للإنتشار مثل ارسال نفسها لقائمة الإتصال في برامج البريد الختلفة!



#### **Trojan Horses**

احصنة طروادة وقد اطلق عليها هذا الإسم نظرا لتشابه وظيفتها مع حصان طروادة المشهور فهي دائما تظهر للمستخدم وقد يصلك على سبيل المثال Trojan في صورة لعبة او Game وتقوم بتنزيلها من الإنترنت ويقوم بعدها الـ Trojan بتدمير او سرقة بياناتك وقد يستطيع الهاكرز عن طريق استخدام احصنة طروادة ان يتمكنوا من التحكم في اجهزة الكمبيوتر والشبكات لتأدية اعمال اجرامية اخرى!



#### Spyware

برمجيات التجسس من اخطر البرمجيات التي يمكن ان يصاب بها جهازك من جراء تصفح الإنترنت وفتح مواقع غير موثوقة او النقر على نوافذ Pop-ups وهذه البرامج تستطيع مراقبة ما يحدث على جهازك وارساله إلى الهاكر او حتى معرفة المواقع التي تتصفحها وقد يصل الحد إلى سرقة معلوماتك الشخصية او ارقام الماستر كارد نهاية باعلانات غير مرغوب فيها بشكل مستفز. وقد تصاب بها عند تركيبك لبرامج معينة تحوي هذه البرمجيات بداخلها وهي تعد خرقا لقوانين الإنترنت الدولية!

مخاطر الإنترنت التي تهدد الأطفال كثيرة جدا وسوف نتناول اهمها كما يلي:

#### Cyberbullies

يكن ان نطلق عليهم مجازا "فتوات" الإنترنت وهم اشخاص يسيئون معاملة الأطفال على الإنترنت بشكل مستفز وقد يتعرض الكبار ايضا لمثل هذه النوعية من التحرشات وهي تتنوع بداية من سباب والفاظ نابية نهاية بالتشهير واستفزاز الاشخاص للإقدام على افعال يريدها الشخص المستفز او Cyberbully وتنتشر هذه الافعال في مواقع الدردشة Cyberbull و التجمعات على الإنترنت الدردشة Social Networking والمدونات Blogs وهي تلحق ضررا بالغا بنفسية الأطفال وانفعالاتهم وحياتهم الخاصة



#### **File Sharing Programs**

برمجيات مشاركة الملفات على الإنترنت من اكثر البرمجيات ضررا على الاطفال فالمشاركة غير القانونية للملفات قد تنتهى بتحميل طفلك لمواد غير مناسبة لسنه على سبيل المثال قد يقوم بتحميل اغنية مثلا وفى النهاية قد تكون فيلم اباحي! هذا ناهيك عن عدم حماية الخصوصية Privacy والتي قد تنتهك بسهولة لنقل ملفات عبر الشبكة من جهاز الطفل قد لا ترغب ان يطلع عليها احد او قد تستغل في اغراض غير سليمة فيما بعد نهاية بانتقال الفيروسات والبرمجيات الضارة Malicious Software مثل برامج التجسس والكثير من الأخطار.



#### **Children Predators**

هل تخيلت في يوم من الايام ان يتم اختطاف طفلك عن طريق عدة نقرات بالماوس؟ انها الحقيقة الآن اصبح بامكان الختطفون اقناع الاطفال وخداعهم على الإنترنت والتحدث اليهم عبر الدردشة Chatting والتحمعات Communities واقناعهم او التجمعات Communities واقناعهم بانهم اطفال مثلهم وانهم سوف يصبحون اصدقاء ثم يطلب الختطف بعد ذلك مقابلة الطفل على انه صديقه وعند ذهاب الطفل يتم اختطافه! وهناك الكثير من الاساليب بالطبع يستخدمها الختطفون لخداع الاطفال!



#### **Online Privacy**

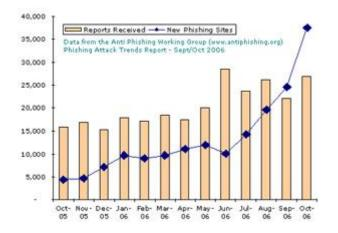
إن خصوصيتك وخصوصية اطفالك هي من اهم الاشياء التي لابد ان تهتم بها على الأنترنت قد يقوم الاطفال ملء نماذج او تسجيل في مواقع معينة Registration ببياناتهم الحقيقية وقد يعرضون انفسهم وايضا خصوصية خصوصية عائلاتهم للأخطار فقد تستخدم هذه المعلومات بعد ذلك للتشهير بالطفل او العائلة او حتى قد يقوم الطفل بوضع صورة له على مواقع الالعاب وما شابه قد يساء استخدامها فيما بعد من قبل الكثيرين



#### مواد غير ملائمة!

من اسهل ما يمكن ان يتعرض طفلك له على الإنترنت هي المواد غير الملائمة التي قد تكون صورة غير لائقة او ما شبه او حتى مواقع لا يحبذ تواجد الأطفال عليها فالأطفال بطبيعتهم لديهم حب استطلاع للاشياء الغامضة وهذه العادة قد تعرضهم إلى الكثير من الأخطار على الإنترنت التي قد تنتهي بالنقر على اعلان مثلا فتظهر له مواد غير مناسبه لسنه او قد تؤذي مشاعره او قد تؤدي ايضا إلى عقدة نفسية فيما بعد!





# Phishing




#### Phishing

كلمة Phishing في امن المعلومات معناها اصطياد المعلومات! وتنطق مثل كلمة Fishing وتتنوع اساليب الهاكرز في الحصول على المعلومات او سرقتها من اصحابها عن طريق ارسال رسائل اليكترونية تظن انها من مصدر موثوق مثلا البنك الخاص بك وتطلب منك ملء النموذج لتصحيح بيانات تخصك وعندها يتم توجيهك إلى موقع شبيه بموقع البنك الخاص بك ويتم سرقة بياناتك واستغلالها في سرقة حساباتك او ارصدتك او حتى استغلالها بشكل سيء!

#### Spam

من أكثر الأشياء ازعاجا على الإنترنت هي رسائل الـ Spam ويختلف مصدرها وهويتها والغرض منها وايضا وسيلة وصولها اليك فقد تصلك رسالة على البريد الاليكتروني وقد تصلك رسالة على الـ Chat او برمجيات الدردشة وايضا قد يصلك كارت تهنئة او حتى اعلان على البريد قد يحوي هذا الإعلان او الرسالة وصلة او رابط Link إلى موقع يستطيع الهاكر من خلاله سرقة معلومات عنك ويعد اسلوب او رسائل Phishing جزء ايضا من الـ Spam وقد تصلك رسائل لا حصر لها يوميا عن طريق الـ Spam قد تصبح مضيعة للوقت ايضا!






### سرقة الهوية!

من اكثر الجرائم اثارة للجدل على الإنترنت هي سرقة الهوية ويقوم بها اشخاص لديهم من الحرفة والخبرة الكثير حيث يمكنهم ارسال رسائل معينة على سبيل المثال إلى الضحية لاقناعهم بارسال معلومات مثلا عنهم بشتى الطرق ثم تستخدم هذه المعلومات فيما بعد لسرقة الأموال وقد يستخدم الهاكرز اساليب اخرى اكثر ابداعا في تقمص شخصية الضحية عن طريق تجميع معلومات عنها واستخدام هذه المعلومات في خداع آخرين للحصول على مقابل مادي وقد تستغل هذه الطريقة ايضا في الحصول على معلومات تسهل الإختراق بما يعرف به Social Engineering او الهندسة الإجتماعية!

### الإحتيال والخدع!

من اشهر الطرق ايضا التي تستخدم في سرقة معلوماتك الشخصية على الإنترنت. قد تصلك رسالة مفادها انك قد ربحت في اللوتري وقد تبدو مجانية في البداية ولكن بعد عدة رسائل سوف يطلب منك المحتال ارسال مبلغ من المال لكي تحصل على الجائزة او على الاقل ترسل له معلوماتك لايداع المبلغ في حسابك في البنك وعندها قد تستخدم هذه البيانات لتحويل رصيدك! ومن اشهر الرسائل في هذا الصدد رسائل قد تصلك عن شخص مهم يريد تحويل مبلغ من المال خارج البلاد وقد تم اختيارك لهذه المهمة ويبدأ المحتال ارسال رسائل متتابعة لك حتى يتمكن من سرقة بياناتك او سرقة اي مبالغ مالية منك!



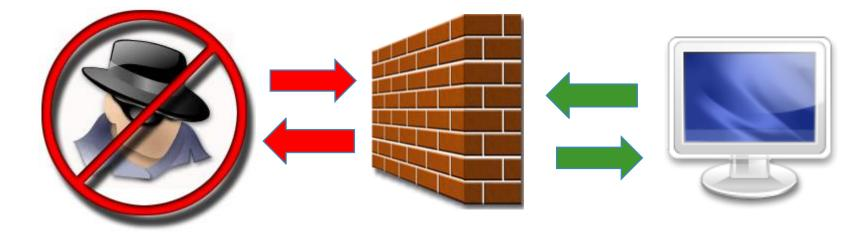
### How to Protect yourself?

**Protect your PC Protect your Privacy Protect your Children** 

الحماية لن تكون حماية إلا إذا كانت حماية متكاملة تبدأ من حمايتك للكمبيوتر الخاص بك وحمايتك لخصوصيتك على الإنترنت Privacy وايضا حمايتك لأطفالك وعائلتك من اخطار الإنترنت!

كل جزء من الأجزاء السابقة سوف نتناوله ببعض التفصيل لان حماية الكمبيوتر تنطوي على خطوات هامة تختلف عن حمايتك لأطفالك وحمايتك لخصوصيتك وسرية معلوماتك على الإنترنت

### حماية الكمبيوتر - استخدم جدار ناري Firewall



برمجيات الجدار الناري Firewalls من اهم البرمجيات التي يجب عليك استخدامها لحماية جهازك من الإختراق فهي تعمل كطبقة واقية Protection Layer ما بين جهازك وبين الإنترنت حيث يمكن للجدار الناري صد الهجمات التي قد يتعرض لها جهازك ويمكنك استخدام برامج متخصصة او اجهزة Hardware او استخدم الجدار الناري في الويندوز او في الـ Router

### Update your OS and Software!



يوميا تكتشف ثغرات امنية في البرامج وتقوم الشركات المنتجة باصدار تحديثات لهذه البرمجيات فدائما حافظ على تحديث نظام التشغيل وفعل خاصية Automatic Update وتأكد من تحديث اي برمجيات لديك او فعل التحديث التلقائي ان كان بها هذه الخاصية

### Install Antivirus Software



### حماية الكمبيوتر - مكافحة برمجيات التجسس!

#### برمجيات التجسس Spyware

تأكد من تركيبك لبرنامج من برمجيات مكافحة برمجيات التجسس او Antispyware لان برمجيات التجسس تشكل خطرا بالغا على معلوماتك على الإنترنت وهناك برمجيات يمكنها مراقبة ما تكتبه او ما تقوم بارساله عبر الإنترنت او حتى يمكنها تتبع او تقفى اثرك على عبر الإنترنت والمواقع التي تدخلها وعلى اساسها يمكن الحصول على معلومات شخصية عنك وقد توجد برامج التجسس في داخل برمجيات اخرى لهذا احرص على تركيب برنامج Antispyware وقم بتحديثه وقد تجد برمجيات حماية بها Antispam وقم بتحديثه وقد تجد



# النسخ الإحتياطية - Backup



النسخ الإحتياطي من اهم الخطوات التي يجب عليك اتباعها لكي تحافظ على بياناتك المهمة فيمكنك عمل نسخ احتياطية من اعمالك وبياناتك على اقراص DVD او على Hard Disk احتياطي بعيدا عن الجهاز حيث ان او على لهذه الملفات قد يصبح ضروريا في اي حالة قد تتعرض لها بياناتك للتلف او حتى الإصابة بفيروس لم يستطيع برنامج مكافحة الفيروسات التعرف عليه لأي سبب من الاسباب. قم بعمل النسخ الإحتياطي بصفة دورية وليكن كل اسبوع او كما يتناسب مع عملك وهناك العديد من البرمجيات التي تساعدك في هذا الشأن.

# كن حذرا على الإنترنت!

- لا تثق بالرسائل مجهولة المصدر او التي لا تعرف مرسلها - فكر جيدا قبل النقر على اي وصلة في رسالة اليكترونية يفضل كتابة عنوان الموقع في متصفح الإنترنت بدلا من النقر على الوصلة التي تصلك في البريد الإليكتروني! - لا تقم بتحميل برمجيات او ملفات من مواقع غير موثوقة - لا تقم بتصفح مواقع الإباحية والبرامج المقرصنة لانها مليئة بالبرمجيات الضارة التي قد تصيب جهازك دون ان تعلم حتى لو لديك برنامج مكافحة فيروسات فقد يكون الفيروس لم يكتشف بعد او قد تصاب بـ Rootkit صعب اكتشافه! اقرأ ما يسمى شروط الإستخدام والخصوصية جيدا على كل موقع سوف تضع بياناتك عليه Terms & Privacy



### كن حذرا على الإنترنت!

ALT + F4 or	Security Alert
Click Red X	Information prexchange with this site cannot be viewed or changed by others. However, there is a problem with the site's security certificate.
Windows Internet Explorer   Are you sure you want to navigate away from this page?	The security certificate was issued by a company you have not chosen to trust. View the certificate to determine whether you want to trust the certifying authority.
Attention! A privacy violation has been detected which can probably expose your credit cards information for frauds.	The security certificate date is valid.
Press "CANCEL" for blocking the access to your confidential information Press OK to continue, or Cancel to stay on the current page.	The security certificate has a valid name matching the name of the page you are trying to view.
OK Cancel	Do you want to proceed?   Yes Yew Certificate

لا تقم ابدا بالنقر على اية نافذة تظهر لك فجأة نتيجة دخولك اي موقع فقط انقر على علامة X الحمراء في النافذة لإغلاقها او اختر AL+F4 من لوحة المفاتيح. ولا تثق ابدا بأية مواقع تتعامل مع بياناتك الخاصة دون ان تتأكد من وجود SSL او شهادة الحماية وتتأكد من صحة الشهادة وانها من مصدر موثوق Trusted Source

# كيف حمي اطفالك من مشاكل الإنترنت؟

احمي اطفالك من مخاطر الإنترنت: - تحدث معهم بصراحة عن مشكلات الإنترنت - ضع الكمبيوتر في مكان مفتوح وليس بعيد عن نظرك - استخدم برمجيات Parental Control تساعدك هذه البرمجيات في تتبع ما يفعله طفلك على الإنترنت مع المحافظة عليه من دخول المواقع التي لا تناسبه وحتى البرمجيات التي لا تريده ان يستخدمها على الكمبيوتر. - اقرأ وتعلم المصطلحات التي يستخدمها ابناؤك على الإنترنت حاول ان تتعلم التعامل مع الكمبيوتر لحمايتهم استخدم موقع مثل getnetwise.org فهو يحتوي على معلومات قيمة عن المشكلات التي يتعرض لها اطفالك على الإنترنت وكيف تحميهم منها!





### IT Security Fundamentals - اساسيات امن المعلومات



The Global Voice of the Information Security Profession

### www.issa-eg.org

### www.issa.org